



# 電子繳費系統

## AlipayHK gateway

Direct Pay Mode

# 天主教聖華學校

## 家長使用手冊

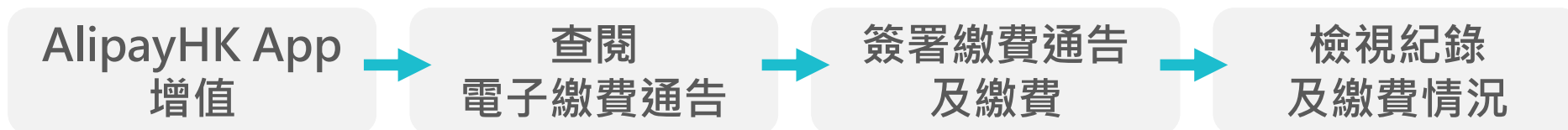
Update Date: 03/2019

**eClass**



# 電子繳費系統流程

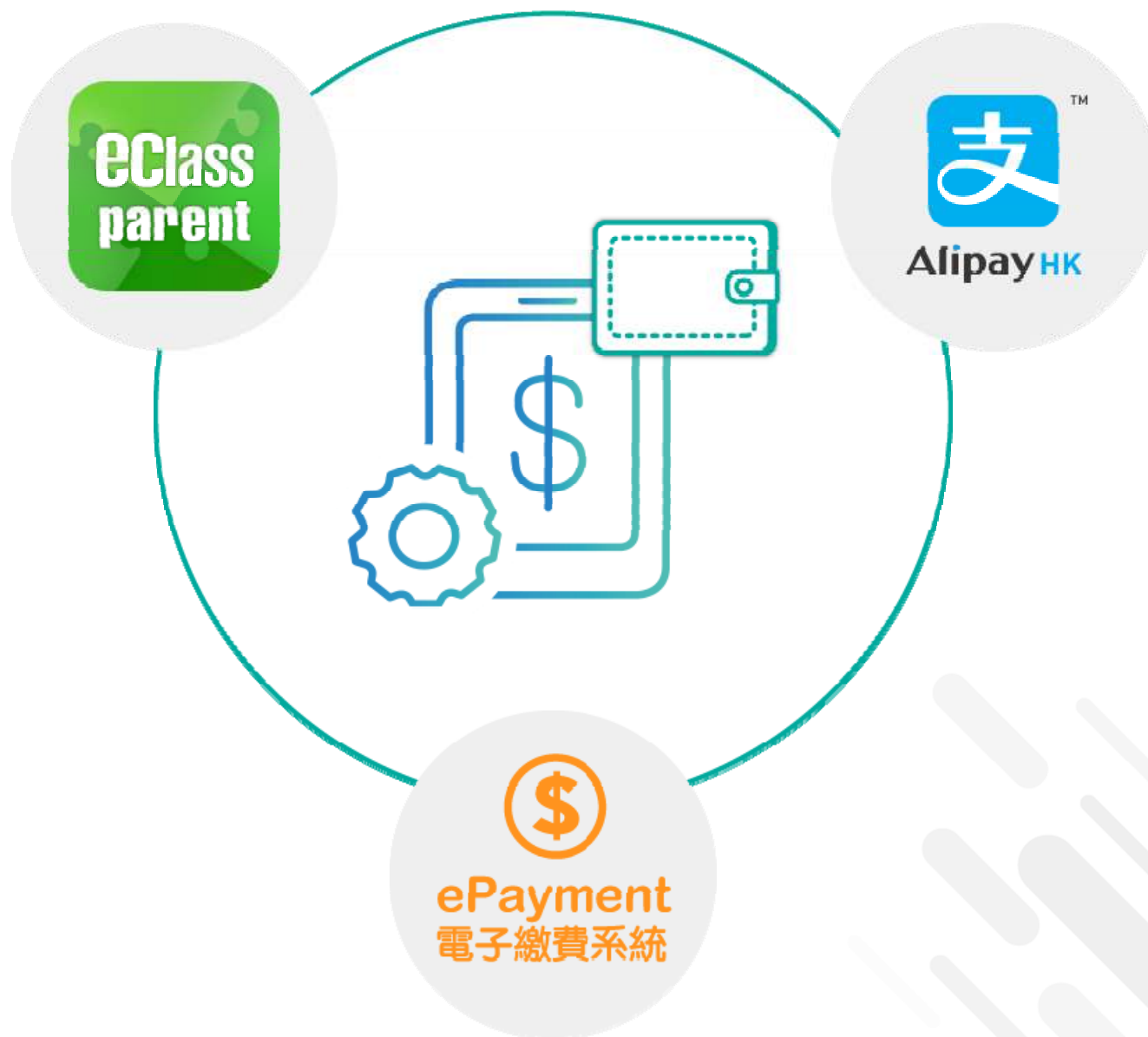
**eClass**





# 應用電子錢包繳費的先決條件

**eClass**





# 簽署電子繳費通告 於 eClass Parent App 進行繳費





# 電子通告系統

## 簽署電子繳費通告

eClass



android



iOS

即時訊息推播通知  
手機效果

eClass Parent 1 條新信息 | 10:35

To: 鍾小澍

最新電子通告提示 [2019PN001] Latest eNotice alert [2019PN0...

ECLASS PARENT

1m ago

最新電子通告提示 [2019PN001]

Latest eNotice alert [2019PN001]

請於2019-01-24 23:59:59或之前簽署電子通告  
2019PN001「[必須繳費] 上學期冷氣費」。

即時訊息手機檢視  
(可檢視過去已閱的即  
時訊息)

可按「檢視內容」直  
接進入相關通告

即時訊息



鍾小澍  
2A

最新電子通告提示 [2019PN001]  
Latest eNotice alert [2019PN001]

請於2019-01-17 23:59:59或之前簽署電子通告  
2019PN001「[必須繳費] 下學期多元智能活動費」。  
Please sign the eNotice 2019PN001 titled  
"[必須繳費] 下學期多元智能活動費" on or  
before 2019-01-17 23:59:59.

今天 10:39:22 上午

檢視內容

即時訊息



許柏嘉  
2A

最新電子通告提示 [2019PN001]  
Latest eNotice alert [2019PN001]

請於2019-01-24 23:59:59或之前簽署電子  
通告2019PN001「[必須繳費] 上學期冷氣  
費」。  
Please sign the eNotice 2019PN001 titled  
"[必須繳費] 上學期冷氣費" on or before  
2019-01-24 23:59:59.

2019-01-23 14:35:16

檢視內容



# 電子通告系統

## 簽署電子繳費通告

eClass



android



iOS

### 1. 選擇「通告」





# 電子通告系統

## 簽署電子繳費通告

eClass



android



iOS

### 2. 瀏覽學校之 繳費通告



繳費通告



繳費通知



# 電子通告系統

## 簽署電子繳費通告

eClass



android



iOS

### 3. 簽署繳費通告

選擇繳費通告，  
填寫回條並按「簽署」

← 通告

BL101  
[選擇是否繳費] 校車費用 未簽  
簽署限期: 2019-07-31 23:59:59

+ 其他資料

回條

\*學生將會使用年度校車 (\$2)

☒ 會  
☐ 不會

\*繳費項目名稱  
總數: \$2.00

\*請填妥以上回條，再按簽署。

出時

簽署

← 通告

BL101  
[選擇是否繳費] 校車費用 未簽  
簽署限期: 2019-07-31 23:59:59

+ 其他資料

回條

\*學生將會使用年度校車 (\$2)

☐ 會  
☐ 不會

\*繳費項目名稱  
總數: \$0.00

\*請填妥以上回條，再按簽署。

出時

簽署





# 電子通告系統

## 簽署電子繳費通告

EClass



android



iOS

### 4. 確認簽署

按「確定」或「OK」  
確認呈送紀錄





# 電子通告系統

## 簽署電子繳費通告

eClass



android



iOS

### 5. 於AlipayHK App付款

eClass Parent App在繳費的過程會連接AlipayHK App，AlipayHK App 會再次顯示繳費項目，如確定購買，按「確定」作交易。  
(系統會整合通告中所有的繳費項目的總和作交易)

< 付款詳情

付款方式	港幣餘額 >
訂單金額	HK\$ 50.00
手續費	免手續費
需付款	HK\$ 50.00

確認付款

AlipayHK | AlipayHK提供安全支付保障  
儲值支付工具牌照:SVF0004

< 返回 付款詳情

付款方式	港幣餘額 >
訂單金額	HK\$ 50.00
手續費	免手續費
需付款	HK\$ 50.00

確認付款

AlipayHK | AlipayHK提供安全支付保障  
儲值支付工具牌照:SVF0004



# 電子通告系統

## 簽署電子繳費通告

eClass



android



iOS

### 6. 輸入密碼

AlipayHK App  
需要家長輸入6位數字  
的交易密碼

< 安全校驗

輸入支付密碼

1 2 3 4 5 6

忘記密碼?

AlipayHK AlipayHK提供安全支付保障  
銀聯支付工具牌照 SVF0004

1 2 ABC 3 DEF <X>

4 GHI 5 JKL 6 MNO 前往

7 PQRS 8 TUV 9 WXYZ 符

\* 0 + # -

< 返回 安全校驗

輸入支付密碼

1 2 3 4 5 6

忘記密碼?

完成

1 2 ABC 3 DEF

4 GHI 5 JKL 6 MNO

7 PQRS 8 TUV 9 WXYZ

0 <X>



# 電子通告系統

## 簽署電子繳費通告

eClass



android



iOS

### 7. 完成繳費

完成後，AlipayHK App 會顯示付款成功，可檢視付款金額。

並於倒數後，自動返回 eClass Parent App

< 支付成功



支付成功

HK\$ 50.00

付款方式

港幣餘額

完成 ( 3 )



Alipay<sup>®</sup>HK提供安全支付保障  
儲值支付工具牌照:SVF0004

< 返回

支付成功



支付成功

HK\$ 50.00

付款方式

港幣餘額

完成 ( 2 )



Alipay<sup>®</sup>HK提供安全支付保障  
儲值支付工具牌照:SVF0004



# 電子通告系統

## 簽署電子繳費通告

eClass



android



iOS

### 8. 檢視已繳費通告

回到 eClass Parent App，瀏覽已完成簽署的繳費通告







# 電子通告系統

## 簽署電子繳費通告

EClass



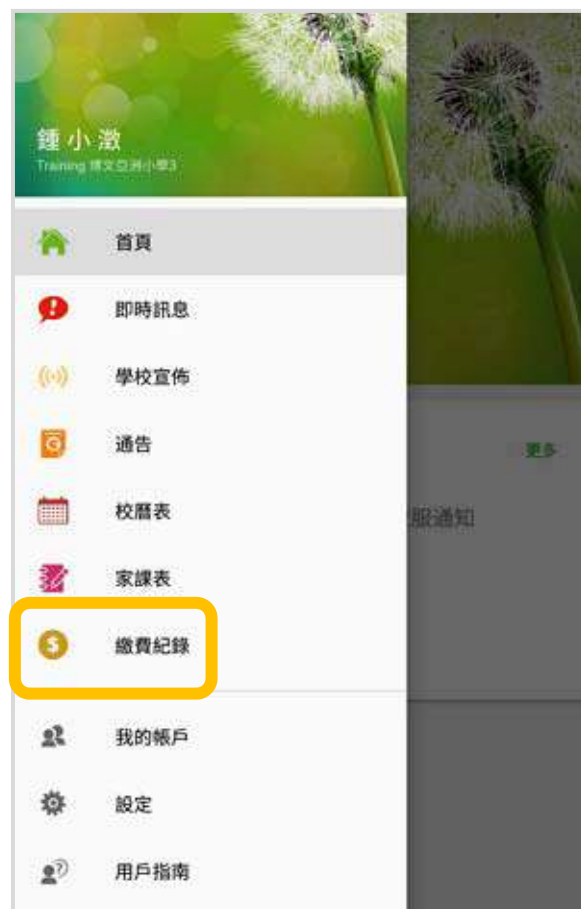
android



iOS

### 9. 檢視已繳費項目

家長可於「繳費紀錄」  
中查看繳費項目





# 電子通告系統

## 簽署電子繳費通告

eClass

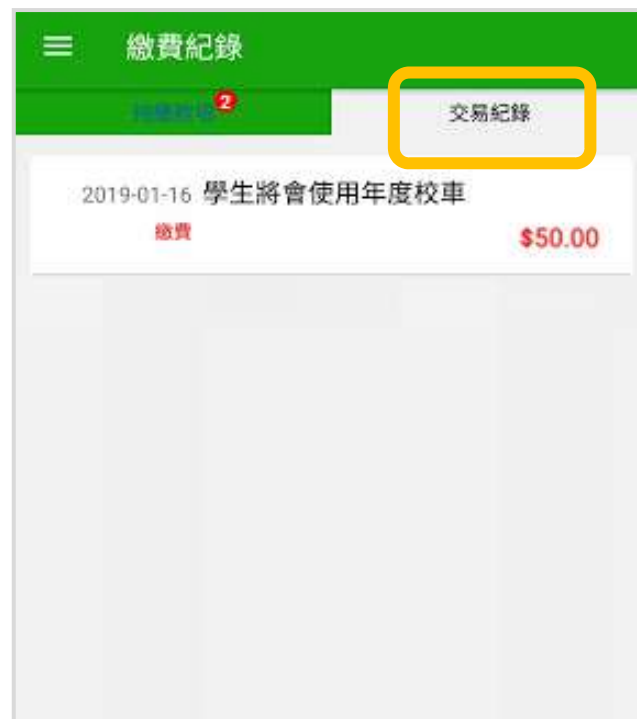


android



iOS

### 10. 家長檢視繳費 項目的交易紀錄





# 系統設計

eClass

- 預繳交易模式 – AlipayHK App (支付寶香港)戶口結餘必須為正數才能進行交易
- 不能作「部分繳交」(partial payment)
- 只能透過 eClass Parent App 才能簽署繳費通告
- 繳費通告只可簽署一次
- 繳費通告不能修改





## eClass App 安裝篇



# 安裝部份 (Android)



到 Play Store



Google Play



搜尋

「eClass Parent App」



eclass parent



安裝

eClass Parent App



eClass Parent App

BroadLearning Education (Asia) Limited

3+

安裝

#6 熱門免費應用程式或遊戲教育



下載



4,511 人



教育



類似內容

安裝







# 安裝部份 (iOS)



到 App Store



App Store

搜尋  
「eClass Parent App」

eclass parent app



安裝  
eClass Parent App



eClass Parent App  
教育  
★★★★☆ 101

取得



取得



# 安裝部份 (Android / iOS)



輸入學校名稱

輸入家長戶口名稱

輸入戶口密碼

按「增加帳戶」



# eClass Parent App 功能



即時訊息  
Push Notification



電子通告  
eNotice



學校宣佈  
School News



考勤紀錄  
eAttendance



校曆表  
School Calendar



繳費紀錄  
ePayment



家課表  
eHomework



學校資訊  
School Information



小組訊息  
Group Message

# 管理部份



iOS



Android





# 即時訊息 (Push Message)

	Android	iOS
即時訊息 推播通知 手機效果	 <p>eClass Parent   1 條新信息   15:11 To: 鍾小澍 更換夏季校服安排: 由於近日氣溫持續穩定, 學生可自行按需要更換...</p>	 <p>ECLASS PARENT 現在 更換夏季校服安排 由於近日氣溫持續穩定, 學生可自行按需要更換夏季校服, 至5月1日全校需統一穿著夏季校服。</p>
即時訊息 手機檢視 (可檢視過去已閱的 即時訊息)	 <p>鍾小澍 Training 博文亞洲中學</p> <ul style="list-style-type: none"><li>首頁</li><li>即時訊息</li><li>學校宣佈</li><li>通告</li><li>考勤紀錄</li><li>請假</li></ul>	 <p>到達 離開 07:26 (準時) 16:26</p> <p>即時訊息 更多</p> <p>學生離校 Student Leave School 2018-06-29</p> <ul style="list-style-type: none"><li>首頁</li><li>即時訊息</li><li>學校宣佈</li><li>通告</li><li>更多</li></ul>





# 即時訊息 (Push Message)

	Android	iOS
即時訊息 推播通知 手機效果	 <p>Android push notification screenshot showing a message from eClass Parent at 15:11. The message is addressed to 鍾小澍 and contains information about changing summer uniforms.</p>	 <p>iOS push notification screenshot showing a message from ECLASS PARENT at 現在. The message is addressed to 鍾小澍 and contains information about changing summer uniforms.</p>
即時訊息 手機檢視 (可檢視過去已閱的 即時訊息)	 <p>Android app interface screenshot showing the '即時訊息' (Push Messages) section. It displays a message from 鍾小澍 (6A) about changing summer uniforms, dated 今天 03:11:32 下午.</p>	 <p>iOS app interface screenshot showing the '即時訊息' (Push Messages) section. It displays a message from 鍾小澍 (6A) about changing summer uniforms, dated 2018-04-27 12:04:48.</p>



# 電子通告 (eNotice)



	Android	iOS
即時訊息 推播通知 手機效果		
即時訊息 手機檢視 (可檢視過 去已閱的 即時訊息)		



# 電子通告 (eNotice)



1. 選擇「通告」。

Android



iOS





# 電子通告 (eNotice)

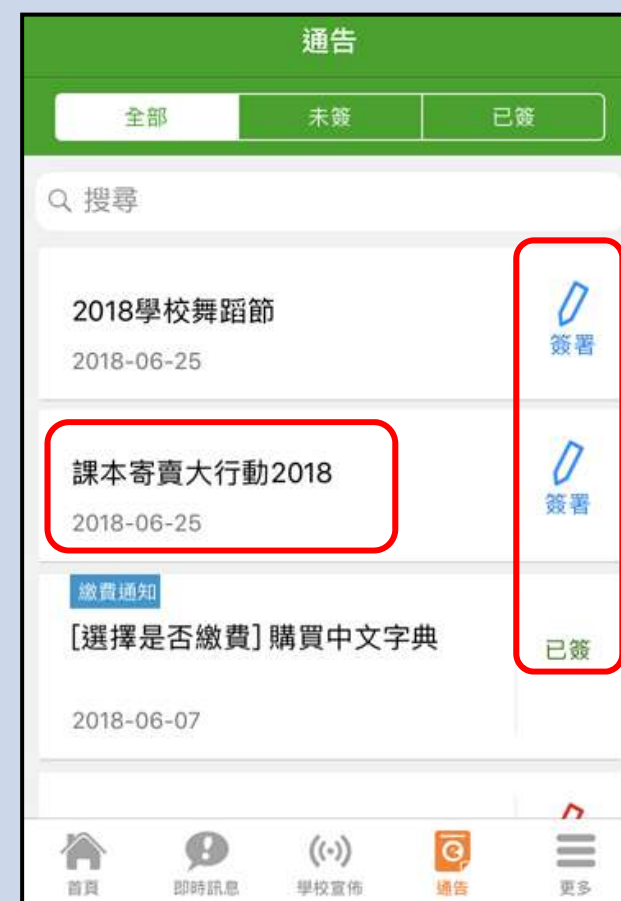


2. 瀏覽學校之電子通告。

## Android



## iOS





# 電子通告 (eNotice)



3. 點選個別的電子通告，瀏覽詳情通告內容。

## Android



## iOS







# 電子通告 (eNotice)



## 4. 簽署回條。

### Android

\*本人已清楚以上通告的內容，並有以下決定：

☒ 參予寄賣課本

☐ 不參與寄賣課本

\*願意成為該次義賣會義工

☒ 是

☐ 否

請填妥以上回條，再按簽署。

簽署

### iOS

\*本人已清楚以上通告的內容，並有以下決定：

☒ 參予寄賣課本

☐ 不參與寄賣課本

\*願意成為該次義賣會義工

☒ 是

☐ 否

請填妥以上回條，再按簽署。

簽署



# 電子通告 (eNotice)



	Android	iOS
即時訊息 推播通知 手機效果		
即時訊息 手機檢視 (可檢視過 去已閱的 即時訊息)		



# 電子通告 (eNotice)



	Android	iOS
即時訊息 推播通知 手機效果		
即時訊息 手機檢視 (可檢視過 去已閱的 即時訊息)		



# 考勤管理(學生)(eAttendance)



2. 選擇「考勤紀錄」。

## Android



## iOS





# 考勤管理(學生)(eAttendance)



## 3. 檢視詳細考勤紀錄。

### Android

考勤紀錄			
3/2018	4/2018	5/2018	
總上課日數 8		遲到 3	外出 0
		早退 2	缺席 2.5
日期	出入時間	狀態	遲到分鐘
30	上午 07:58:12 下午 ---		
27	上午 07:50:12 下午 16:25:28		
26	上午 Sick 下午 -		
25	上午 09:30:00 下午 16:25:28		75分鐘
19	上午 07:58:52 下午 -		

### iOS

更多 考勤紀錄 今日			
4/2018			
總上課日數 8		遲到 3	外出 0
		早退 2	缺席 2
日期	出入時間	狀態	遲到分鐘
30	上午 07:58:52 下午 14:50:12		
27	上午 07:50:12 下午 16:25:28		
26	上午 Sick 下午 ---		
25	上午 -- 下午 16:25:28		0分鐘



# 考勤管理(學生)(eAttendance)



	Android	iOS
即時訊息 推播通知 手機效果		
即時訊息 手機檢視 (可檢視過去已閱的 即時訊息)		





# \$ 繳費紀錄(ePayment)

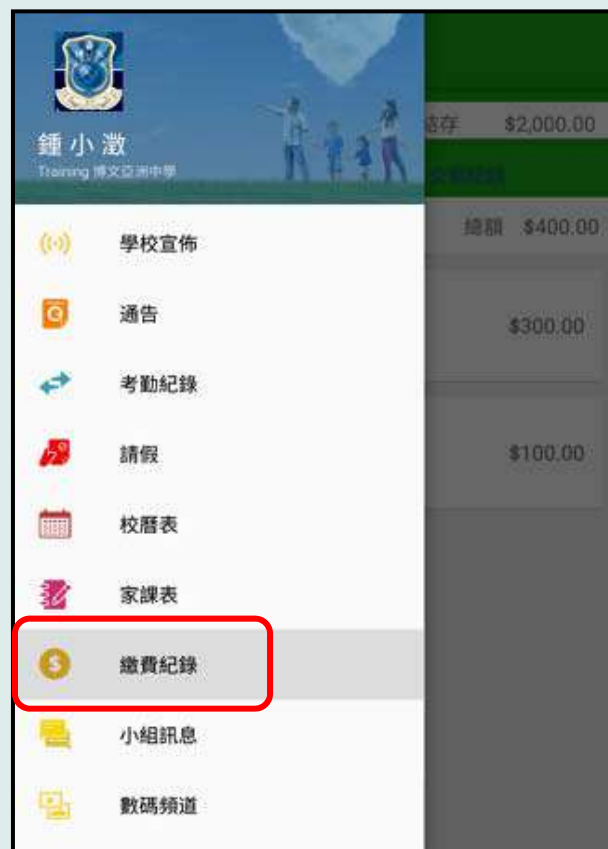


於手機檢視繳費紀錄

Android

iOS

1. 選擇「繳費紀錄」。





# \$ 繳費紀錄(ePayment)



3. 家長可檢視所有交易紀錄。

Android

iOS

<更多 繳費紀錄		
待繳款項	交易紀錄	
2018-04-23 F6_Post DSE BBQ		
繳費	\$70.00	\$1946.60
2018-04-23		
增值	\$2000.00	\$2016.60
2018-03-29 F6_Post Exam Activity_University Visit 試後參觀		
繳費	\$30.00	\$16.60
2018-03-28 F6_Post Exam Picnic_ Transportation 試後旅行_車費		
繳費	\$70.00	\$46.60

<更多 繳費紀錄		
待繳款項	交易紀錄	
2018-06-28 購買中文字典		
繳費	\$50.00	\$420.00
2018-06-28 17/18冷氣費		
繳費	\$1000.00	\$470.00
2018-06-28 Field Trip ABC		
繳費	\$300.00	\$1470.00
首頁 即時訊息 學校宣佈 通告 更多		



# 校曆表(School Calendar)

## Android

## iOS

1. 選擇「校曆表」。





# 校曆表(School Calendar)

2. 可檢視每月事項/  
假期。

## Android

校曆表						
2018年04月		2018年05月			2018年06月	
日	一	二	三	四	五	六
29	30	1	2	3	4	5
6	7	8	9	10	11	12
13	14	15	16	17	18	19
20	21	22	23	24	25	26
27	28	29	30	31	1	2
3	4	5	6	7	8	9
1	Labour Day					>
2	Counselling prefect gathering					>
4	PATHS social service II					>

## iOS

校曆表						
5月 2018						
週日	週一	週二	週三	週四	週五	週六
29	30	1	2	3	4	5
6	7	8	9	10	11	12
13	14	15	16	17	18	19
20	21	22	23	24	25	26
27	28	29	30	31	1	2
1	Labour Day					>
2	Counselling prefect gathering					>
4	PATHS social service II					>
16	ICS Programme					>
首頁	即時訊息	學校宣佈	通告	更多		



# 家課表(eHomework)



1. 選擇「家課表」。

## Android



## iOS





# 家課表(eHomework)



## 2. 瀏覽家課表。

### Android



### iOS







eClass  
parent

# 我的帳戶(My Accounts)



## Android

## iOS

### 新增帳戶

1. 選擇「我的帳戶」，按「+」新增帳戶。





eClass  
parent


# 我的帳戶(My Accounts)



## 登出/刪除帳戶

- 點選或移動學校橫額，然後選擇「登出」或「刪除」帳戶。

## Android

按 ，選擇「登出」或「刪除」帳戶。



## iOS

由右至左滑動學校橫額，然後選擇「登出」或「刪除」帳戶。





eClass  
parent

# 我的帳戶(My Accounts)



## Android

## iOS

### 更改帳戶密碼

3. 選擇「更改密碼」  
更改帳戶密碼
4. 輸入目前的密碼、  
新密碼，然後再次  
輸入新密碼，按  
「確定」或「✓」  
完成。

The Android app interface shows the '我的帳戶' (My Account) screen. At the top, there's a green header with a plus icon. Below it, a banner for 'Training 博文亞洲中學' (Training IP25 Secondary School) is visible. The user's name '家長, 鍾小澍 (家長)' is displayed. A profile picture of a young girl is shown. To the right of the profile picture, there are three buttons: '登出' (Logout), '更改密碼' (Change Password), and '刪除' (Delete). The '更改密碼' button is highlighted with a red box. An arrow points from this button to a '更改密碼' (Change Password) dialog box. The dialog box has a green header with a back arrow and a checkmark icon. It contains three input fields: '目前的密碼' (Current Password), '新密碼' (New Password), and '再次輸入新密碼' (Re-enter New Password). Below the input fields, there is a note: '為加強閣下的帳戶保安，請避免使用和登入名稱相同的密碼。' (To strengthen your account security, please avoid using the same password as your login name). At the bottom, there is a red warning: '# 使用至少由6個英文字母及數字混合組成的密碼，以加強戶口的安全性！' (Use a password of at least 6 English letters and numbers to strengthen account security!).

The iOS app interface shows the '我的帳戶' (My Account) screen. At the top, there's a green header with a plus icon. Below it, there are three buttons: '登出' (Logout), '更改密碼' (Change Password), and '刪除' (Delete). The '更改密碼' button is highlighted with a red box. An arrow points from this button to a '更改密碼' (Change Password) dialog box. The dialog box has a green header with '返回' (Back), '更改密碼', and '確定' (Confirm) buttons. It contains three input fields: '目前的密碼' (Current Password), '新密碼' (New Password), and '再次輸入新密碼' (Re-enter New Password). Below the input fields, there is a note: '為加強閣下的帳戶保安，請避免使用和登入名稱相同的密碼。' (To strengthen your account security, please avoid using the same password as your login name). At the bottom, there is a red warning: '# 使用至少由6個英文字母及數字混合組成的密碼，以加強戶口的安全性！' (Use a password of at least 6 English letters and numbers to strengthen account security!).



# 用戶指南(User Guide)



1. 選擇「用戶指南」，  
瀏覽相關資料。

## Android



## iOS





## 安裝部份 (Android / iOS)



eClass

➤ 請定期更新Apps



iOS的客戶需要 iOS 8或以上  
方可下載 eClass Teacher App, eClass Parent App



若 Android 手機不能於 Google Play 安裝  
可到以下網址安裝APK



[http://eclass.com.hk/apk/eclass\\_app\\_apk.php](http://eclass.com.hk/apk/eclass_app_apk.php)

\* 不同牌子 / 平台 / 版本的流動裝置或會有不同的設定方法。



# 客戶支援

**eClass**

電 郵    [support@broadlearning.com](mailto:support@broadlearning.com)

家 長 熱 線 電 話    3913 3211







## AlipayHK App 安裝篇

以下只顯示與 eClass ePayment 繳費系統有關功能  
其他功能請參考:

<https://www.AlipayHK.com/zh/shoppers>



# 安裝部份 (Android)

eClass

到 Play Store



Google Play



搜尋  
「AlipayHK」



alipayhk



安裝  
AlipayHK App



alipayhk



AlipayHK (支付寶香港)

Alipay.com

4.3 ★ (21,853) • 100萬 ↓



更多資訊

安裝





# 安裝部份 (iOS)

**eClass**

到 App Store



App Store

搜尋  
「AlipayHK」

alipayhk

安裝  
AlipayHK App

alipayhk

取消



AlipayHK (支付寶香港)

理財

★★★★☆ 7.49K

取得





# 安裝部份 (Android / iOS)



eClass

## ➤ 家長手機登入 - 淘寶用戶快速登入



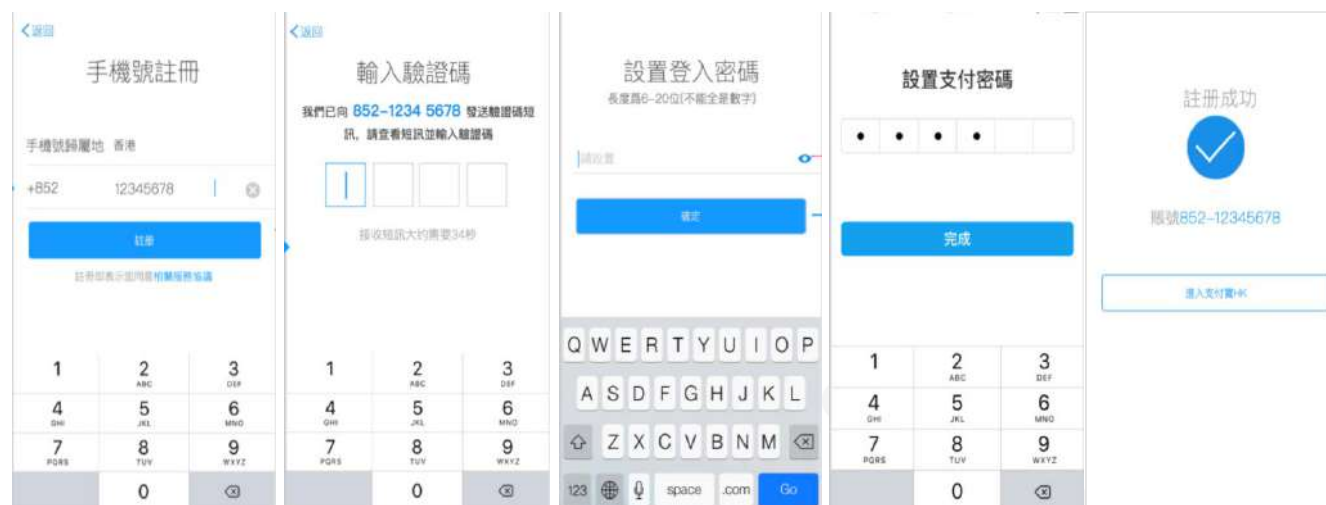


# 安裝部份 (Android / iOS)



eClass

## ➤ 家長手機登入 - 新用戶註冊





# 與 ePayment 有關部份

(Android / iOS)



eClass

## ➤ 家長手機 AlipayHK App 增值







# 與 ePayment 有關部份

(Android / iOS)



eClass

## > 家長 AlipayHK App 交易資料



交易紀錄		
	BroadLearning Education...	-HK\$1.00
	06/09	
	PARKnSHOP (HK) LIMITE...	-HK\$24.90
	04/09	
	BroadLearning Education...	-HK\$1.60
	02/09	
08/2019		
	香港麥當勞	-HK\$26.50
	31/08	
	Maxim's Caterers Limited	-HK\$16.00
	31/08	
	BroadLearning Education...	-HK\$2.00
	30/08	
	PARKnSHOP (HK) LIMITE...	-HK\$20.60
	30/08	
	增值	+HK\$100.00
	30/08	



# 客戶支援

**eClass**

電 郵    [support@broadlearning.com](mailto:support@broadlearning.com)

家 長 熱 線 電 話    3913 3211

